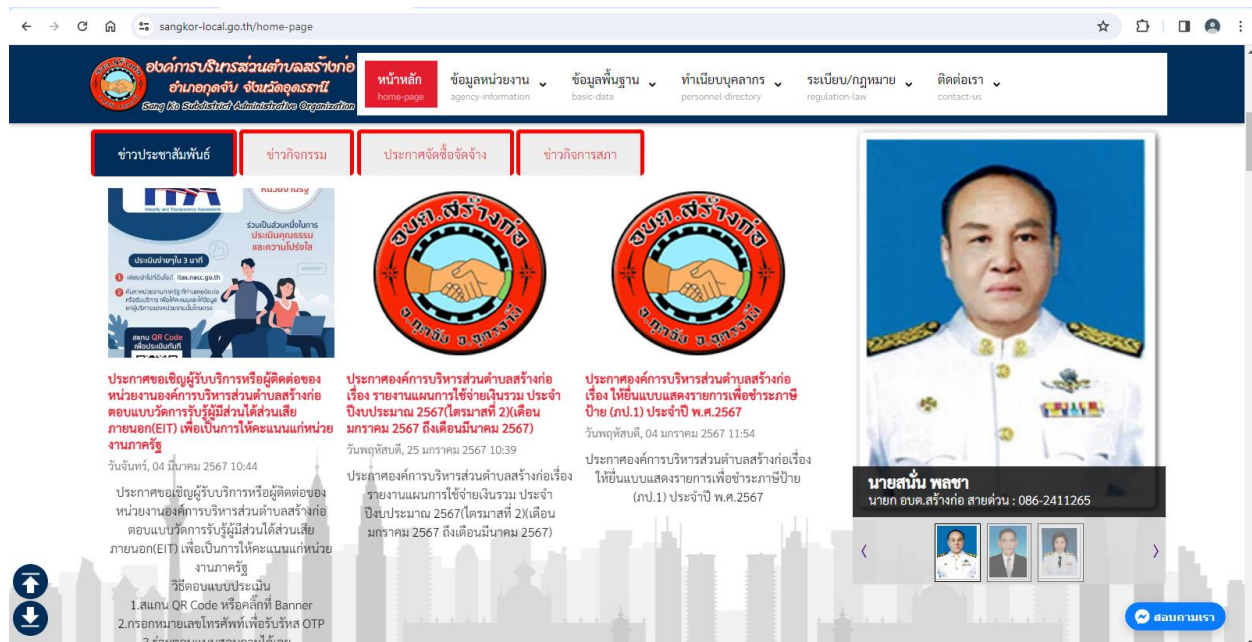
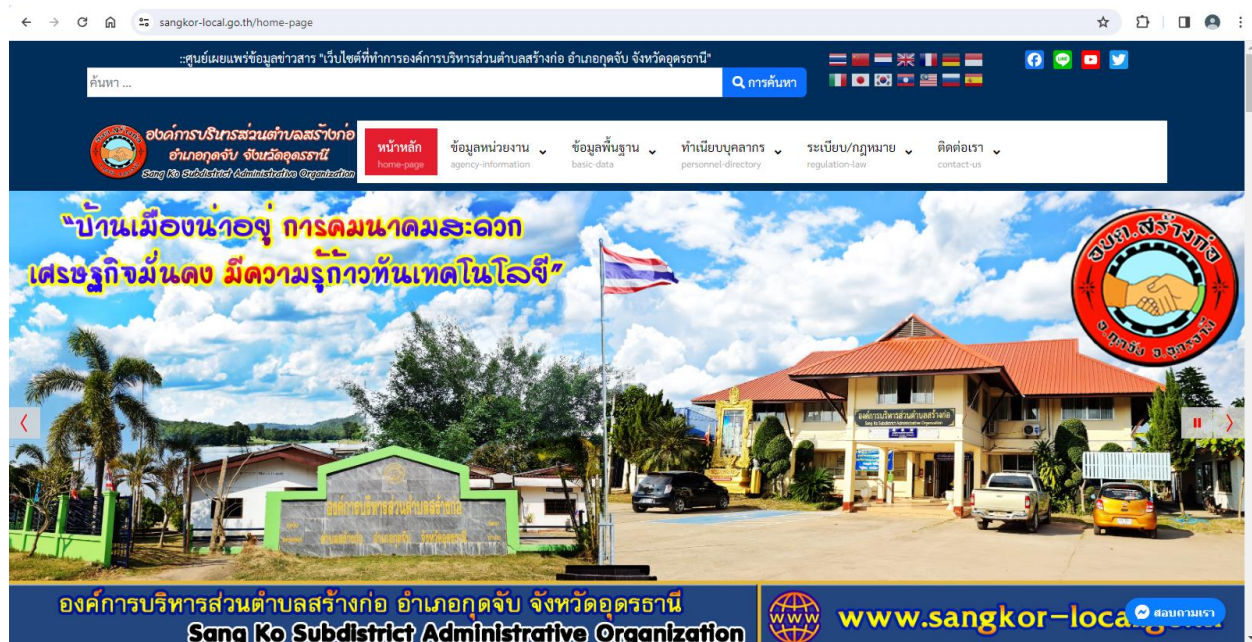


วิธีการใช้งาน E-Service(OSS) ของหน่วยงาน

1. เข้าสู่หน้าเว็บไซต์หน่วยงาน <https://sangkor-local.go.th/>



2. เลื่อนลงด้านล่างเว็บไซต์ หรือคลิกที่ URL : <https://sangkor-local.go.th/e-service>

2.1 คลิกที่ banner “การบริการ e-service” บริการผ่านช่องทางออนไลน์...เพื่อเข้าสู่การใช้งานระบบ

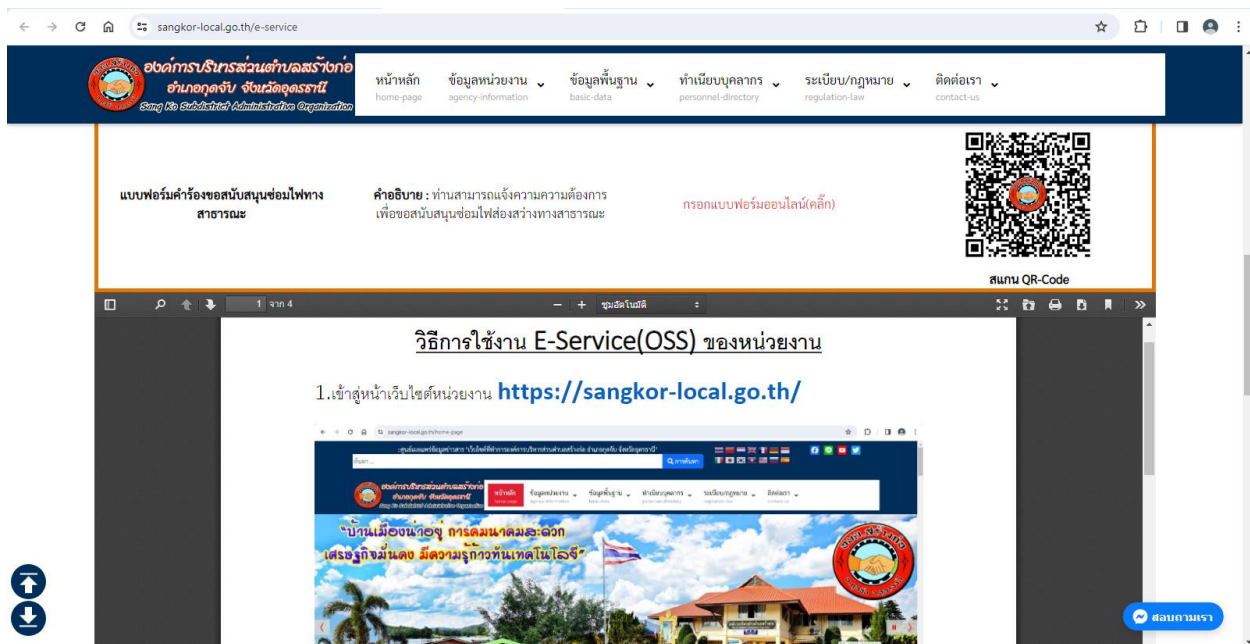
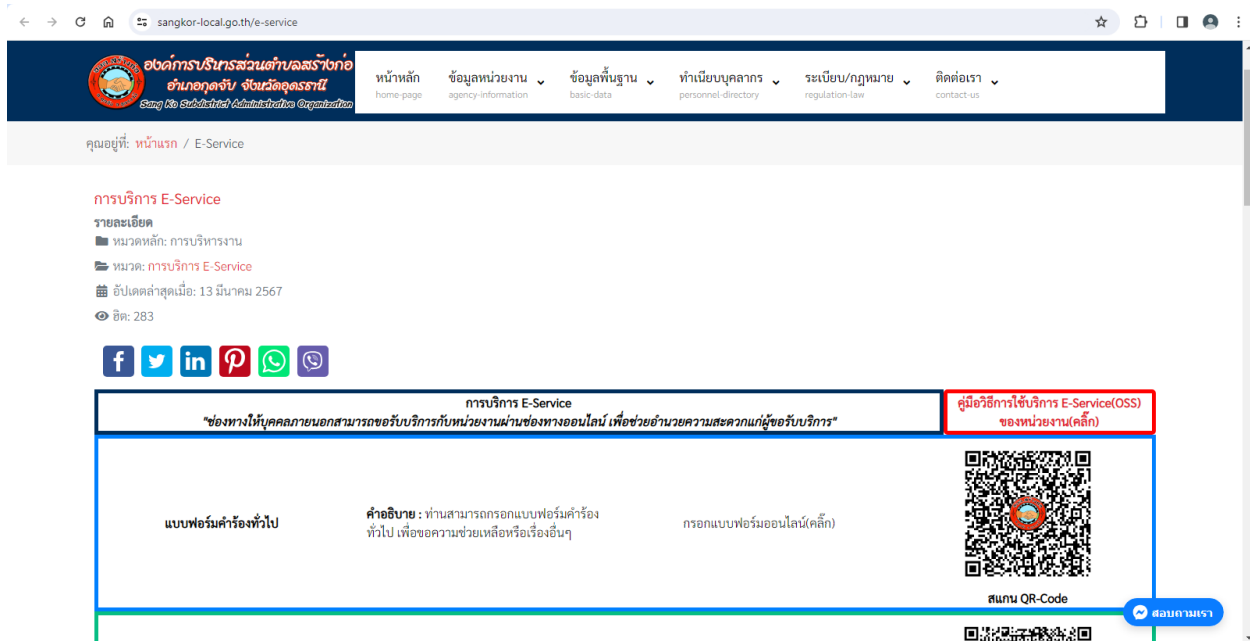


2.2 หรือคลิกที่หัวข้อ “E-Service” เพื่อเข้าสู่การใช้งานระบบ



3.เลือกใช้บริการ E-service ของหน่วยงานในงานบริการต่างๆ

คำอธิบาย : โดยคลิกที่ “กรอกแบบฟอร์มออนไลน์(คลิก)” ในการใช้บริการนั้นๆ
หรือสแกนที่ QR-Code เพื่อกรอกแบบฟอร์ม



4. กรอกรูปแบบฟอร์มในการใช้บริการ

คำอธิบาย : เมื่อคลิกเลือกหรือกรอกรูปแบบฟอร์มเสร็จแล้ว กด “ส่ง” เพื่อส่งข้อมูลขอใช้บริการนั้นๆ

The screenshot shows the Sangkor Local Government E-Service portal. The header includes the government logo and navigation links. The main content area displays the title 'แบบฟอร์มลงทะเบียนขอรับถังขยะและบริการจัดเก็บขยะมูลฝอย' (Registration form for requesting a trash bin and waste collection service). Below the title, there is a description in Thai, an email address 'rattanasaw@gmail.com', and a checkbox for 'ไม่ใช้ร่วมกัน' (Do not share). A red asterisk indicates a required field. Social media icons for Facebook, Twitter, LinkedIn, Pinterest, WhatsApp, and Telegram are visible. A blue button labeled 'สอบถามเรา' (Contact us) is at the bottom right.

This screenshot shows the same E-Service portal, but with the 'มีความประสงค์...' (Purpose) section expanded. It contains four radio button options: 'ขอรับถังขยะ' (Request trash bin), 'ขอเปลี่ยนถังขยะ' (Request to change trash bin), 'ขอบริการจัดเก็บขยะมูลฝอย' (Request waste collection service), and 'อื่นๆ:' (Other:). Below this, the 'เลือกประเภทของสถานที่ขอรับถังขยะและบริการจัดเก็บขยะมูลฝอย' (Select the type of location for requesting a trash bin and waste collection service) section is expanded, showing five radio button options: 'บ้านพักอาศัย' (Residence), 'ร้านค้า/ร้านอาหาร' (Shop/Restaurant), 'บ้านเช่า/อาคารให้เช่า' (Rental house/Building for rent), 'โรงงาน' (Factory), and 'สถานที่ประกอบการธุรกิจ' (Business location). A green 'ส่ง' (Send) button is at the bottom left, and a blue 'สอบถามเรา' (Contact us) button is at the bottom right.